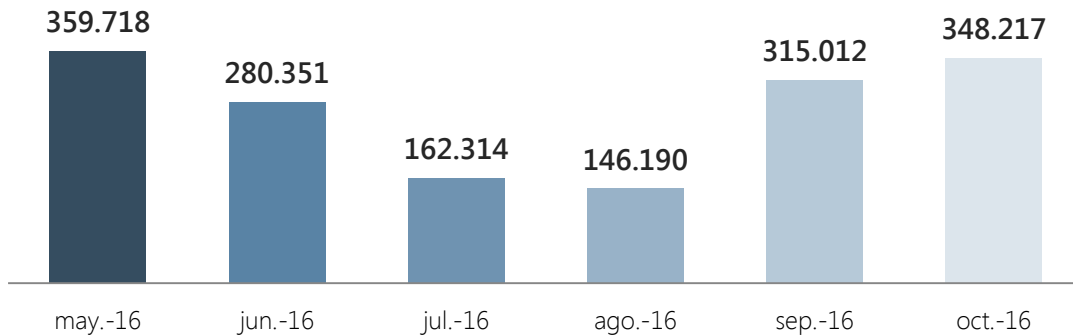


Indicadores Octubre 2016

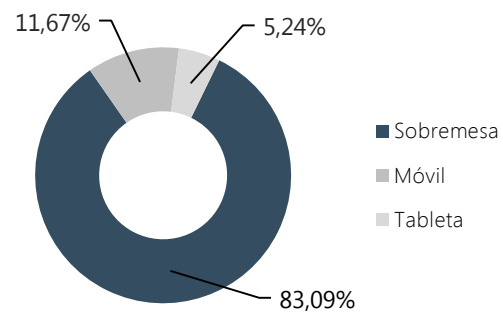
Nº de páginas vistas por mes








Resumen indicadores

Nº Páginas vistas	348.217
Nº Sesiones	125.955
Nº Usuarios	98.470
Nº Páginas por sesión	2,76
Duración media de sesión	0:02:20
% de Rebote	61,17%
% Nuevas sesiones	72,33%

Acceso según dispositivo



Accesos por redes sociales

 Blogger	1.352 (56,95 %)
 Facebook	648 (27,30 %)
 Twitter	225 (9,48 %)
 Ning	28 (1,18 %)
 Scoop.it	23 (0,97 %)

% del total de sesiones: 1,88 %

Accesos por país

 España	77.693 (61,68 %)
 Méjico	11.584 (9,20 %)
 Colombia	6.359 (5,05 %)
 Argentina	6.304 (5,00 %)
 Ecuador	5.688 (4,52 %)

Nº Páginas vistas Septiembre 2016

